



EXCELENTÍSSIMO SENHOR DOUTOR JUÍZ DE DIREITO DA 2ª VARA DE FALÊNCIAS E RECUPERAÇÕES JUDICIAIS DO FORO CENTRAL DA COMARCA DA CAPITAL – SP.

Recuperação Judicial

Processo nº 1054366-07.2016.8.26.0100

AJ RUIZ CONSULTORIA EMPRESARIAL S.A., Administradora Judicial nomeada na RECUPERAÇÃO JUDICIAL em epígrafe, requerida por **FERREIRA SURF BOYS CONFECÇÕES LTDA (EM RECUPERAÇÃO JUDICIAL) (“FERREIRA”)** e **FSB COMERCIAL E DISTRIBUIDORA DE ARTIGOS DO VESTUÁRIO LTDA EPP (EM RECUPERAÇÃO JUDICIAL) (“FSB”)**, em observância ao disposto no artigo 22, II, alíneas “a” e “c” da Lei nº 11.101/2005, vem respeitosamente à presença de V. Excelência apresentar o **Relatório Atividades das Recuperandas** relativo aos meses de **julho, agosto de setembro de 2020 (doc. 01, 02 e 03)**.

Esclareça, por oportuno, que as Recuperandas enviaram a documentação que embasaram os relatórios anexos tão somente no dia **06 de novembro de p.p.**



Cumpre, ainda, informar que em 21 de outubro de 2020, esta Administradora Judicial, representada por seu preposto, Everson Fraga, vistoriou o estabelecimento comercial sito à Rua João Jacinto, nº 21, Luz, São Paulo/SP, e a unidade produtiva das Recuperandas, localizada na Rua Filon, nº 72, Vila Cleonice, São Paulo/SP, conforme fotos anexas (doc. 04 e 05).

Sendo o que tinha para o momento, esta Administradora Judicial coloca-se à inteira disposição de V. Excelência e sua Z. Serventia, dos nobres advogados da Recuperanda, dos credores e demais interessados, bem como do ilustre representante do Ministério Público para quaisquer esclarecimentos que se façam necessários.

Termos em que,
Pede deferimento.

São Paulo, 23 de novembro de 2020.

AJ RUIZ CONSULTORIA EMPRESARIAL S.A.

Administradora Judicial

CHRISTIANNE FLAQUER FERNANDES

OAB/SP nº 133.270

INÁCIA APARECIDA GOMES DA SILVA

CRC 1SP286986/O



**RELATÓRIO MENSAL DE ATIVIDADES JULHO DE 2020. RECUPERANDAS-
FERREIRA SURF BOYS CONFECÇÕES LTDA E FSB COMERCIAL E
DISTRIBUIDORA DE ARTIGOS DO VESTUÁRIO LTDA.**

i. Balanço Patrimonial.

Destacamos neste tópico um comparativo do balancete do período de **junho de 2020 e julho de 2020:**

FERREIRA SURF BOYS CONFECÇÕES LTDA

- Em **junho de 2020**, apresentou um Ativo Circulante de R\$ 601.609,85 e Passivo Circulante de R\$ 2.886.241,13, o que denota um índice de liquidez de 0,21%, Verifica-se, ainda, um acréscimo no Patrimônio Líquido (Negativo) de 0,48%;
- Em **julho de 2020**, apresentou um Ativo Circulante de R\$ 613.005,47 e Passivo Circulante de R\$ 2.970.957,07, o que denota um índice de liquidez de 0,21%, Verifica-se, ainda, um acréscimo no Patrimônio Líquido (Negativo) de 0,30%.

FERREIRA SURF BOYS CONFECÇ. LTDA. CNPJ MF 07.905.551/0001-43					
BALANÇOS PATRIMONIAIS LEVANTADOS EM -					
ATIVO			PASSIVO		
CIRCULANTE	30/06/2020	31/07/2020	CIRCULANTE	30/06/2020	31/07/2020
Disponibilidades	-R\$ 62.172,74	-R\$ 65.265,27	Fornecedores	R\$ 2.069.691,45	R\$ 2.148.852,82
Estoques	R\$ 626.453,59	R\$ 623.540,74	Obrig.Trabal.e Previdenc.	R\$ 785.428,88	R\$ 791.707,11
Clientes	R\$ 37.329,00	R\$ 54.730,00	Obrigações Tributárias	R\$ 21.708,49	R\$ 20.969,95
			Outras Obrigações	R\$ 9.412,31	R\$ 9.427,19
			Emprést./Financiamentos		
	R\$ 601.609,85	R\$ 613.005,47		R\$ 2.886.241,13	R\$ 2.970.957,07
NÃO CIRCULANTE			NÃO CIRCULANTE		
Real. a Longo Prazo			Emprést. e Financ.	R\$ 3.796.257,81	R\$ 3.796.257,81
Imp. e Contrib a comp.	R\$ -	R\$ -	Fornecedores	R\$ -	R\$ -
Titulos a Receber	R\$ -	R\$ -	Mercadorias em Transferêr	R\$ 13.774,00	R\$ -
Depositos Judiciais	R\$ -	R\$ -			
Outras Contas a Receber	R\$ -	R\$ -			
	R\$ -	R\$ -		R\$ 3.810.032	R\$ 3.796.258
PERMANENTE			PATRIMONIO LÍQUIDO		
Imobilizado	R\$ 8.483,00	R\$ 50.071,00	Capital Social	R\$ 20.000,00	R\$ 20.000,00
Bens Móveis	R\$ -	R\$ -	Lucros/Prej. Acumul.	-R\$ 5.937.986,94	-R\$ 5.937.986,94
(-)Depreciações	-R\$ 1.005,54	-R\$ 1.465,94	Resultado do Exercício	-R\$ 169.198,69	-R\$ 187.617,41
Intangível			Ajuste de exercícios anteriores		
	R\$ 7.477,46	R\$ 48.605,06		-R\$ 6.087.185,63	-R\$ 6.105.604,35
TOTAL DO ATIVO	R\$ 609.087,31	R\$ 661.610,53	TOTAL DO PASSIVO	R\$ 609.087,31	R\$ 661.610,53



FSB COMERCIAL E DISTRIB. DE ARTIGOS DO VESTUÁRIO LTDA. EPP.

- Em **julho de 2020**, contabilizou um Ativo Circulante de R\$ 260.160,90 e Passivo Circulante de R\$ 1.341.810,17, representando índice de liquidez de 0,19%. Verifica-se, ainda, um decréscimo no Patrimônio Líquido (Negativo) de 3,05%.
- Em **junho de 2020**, registrou Ativo Circulante de R\$ 221.981,03 e Passivo Circulante de R\$ 1.337.841,72, representando índice de liquidez de 0,17%. Verifica-se, ainda, um acréscimo no Patrimônio Líquido (Negativo) de 0,25%.

FSB COML. E DIST. DE ART.VEST. LTDA EPP. - CNPJ MF 03.287.792/0001-15					
BALANÇOS PATRIMONIAIS LEVANTADOS EM -					
ATIVO			PASSIVO		
CIRCULANTE	30/06/2020	31/07/2020	CIRCULANTE	30/06/2020	31/07/2020
Disponibilidades	R\$ 5.303,40	R\$ 1.295,11	Fornecedores	R\$ 221.076,48	R\$ 221.076,48
Estoques	R\$ 12.531,36	R\$ 4.135,35	Empréstimos	R\$ 919.845,63	R\$ 919.845,63
Clientes	R\$ 204.146,27	R\$ 254.730,44	Obrigações Tributárias	R\$ 26.730,32	R\$ 27.066,53
			Obrig.Trabal.e Previdenc.	R\$ 153.669,15	R\$ 157.301,39
			Outras Obrigações	R\$ 16.520,14	R\$ 16.520,14
	R\$ 221.981,03	R\$ 260.160,90		R\$ 1.337.841,72	R\$ 1.341.810,17
NÃO CIRCULANTE			NÃO CIRCULANTE		
Real. a Longo Prazo			Emprést. e Financ.	R\$ -	R\$ -
Imp. e Contrib a comp.	R\$ -	R\$ -	Fornecedores	R\$ -	R\$ -
Títulos a Receber	R\$ -	R\$ -			
Depositos Judiciais	R\$ -	R\$ -		R\$ -	R\$ -
Outras Contas a Receber	R\$ -	R\$ -	PATRIMONIO LÍQUIDO		
	R\$ -	R\$ -	Capital Social	R\$ 200.000,00	R\$ 200.000,00
PERMANENTE			Lucros/Prej. Acumul.	-R\$ 1.264.491,31	-R\$ 1.135.921,27
Imobilizado			Resultado do Exercício	-R\$ 2.709,35	-R\$ 98.689,70
Bens Móveis	R\$ 194.615,73	R\$ 194.615,73			
(-)Depreciações	-R\$ 145.955,70	-R\$ 147.577,43			
Intangível					
	R\$ 48.660,03	R\$ 47.038,30		-R\$ 1.067.200,66	-R\$ 1.034.610,97
TOTAL DO ATIVO	R\$ 270.641,06	R\$ 307.199,20	TOTAL DO PASSIVO	R\$ 270.641,06	R\$ 307.199,20

ii. **Demonstração de Resultados**

FERREIRA SURF BOYS CONFECÇÕES LTDA.

Com base na demonstração dos resultados mensais do período analisado, fornecida pelas Recuperandas, destacamos:

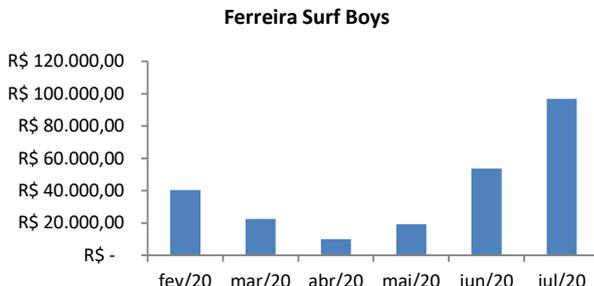


- Aumento do faturamento no período, de R\$ 53.727,00 em **junho de 2020**, para R\$ 96.748,00 em **julho de 2020**, representando um acréscimo de 80,07% no período;
- As despesas administrativas/gerais e com pessoal equivalem a 34,75% sobre a receita líquida do período, acarretando resultado operacional negativo.
- O prejuízo passou de R\$ 28.873,61 em **junho de 2020**, para um prejuízo de R\$ 18.418,72 em **julho de 2020**;

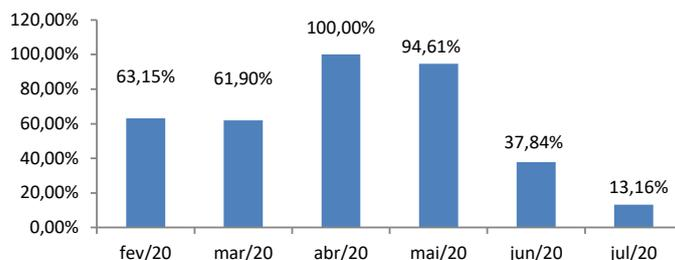
FERREIRA SURF BOYS CONFECÇÕES LTDA.		DEMONSTRAÇÃO DO RESULTADO EM:	
PERÍODO	jun/20	jul/20	
RECEITA OPERACIONAL BRUTA	R\$ 53.727,00	R\$ 96.748,00	
Vendas de Mercadorias	R\$ 53.727,00	R\$ 96.748,00	
DEDUÇÕES DA RECEITA OPERACIONAL BRUTA	-R\$ 3.903,78	-R\$ 11.408,24	
Impostos e Devol. S/ Vendas	-R\$ 3.903,78	-R\$ 11.408,24	
RECEITA OPERACIONAL LÍQUIDA	R\$ 49.823,22	R\$ 85.339,76	
(-) CUSTOS DAS VENDAS	-R\$ 30.970,91	-R\$ 74.105,68	
Custos de Prods.Servs. Vendidos	-R\$ 30.970,91	-R\$ 74.105,68	
(=) LUCRO BRUTO OPERACIONAL	R\$ 18.852,31	R\$ 11.234,08	
(-) DESPESAS OPERACIONAIS	-R\$ 47.725,92	-R\$ 29.652,80	
Despesas com Pessoal	-R\$ 15.888,94	-R\$ 11.969,84	
Despesas Gerais/administr.	-R\$ 31.836,98	-R\$ 17.682,96	
Tributos e Contribuições	R\$ -	R\$ -	
Depreciações e Amortizações	R\$ -	R\$ -	
(=) RESULTADO OPERACIONAL	-R\$ 28.873,61	-R\$ 18.418,72	
(-) RECEITAS/DESPESAS FINANCEIRAS LÍQUIDAS	R\$ -	R\$ -	
Despesas Financeiras	R\$ -	R\$ -	
Receitas Financeiras	R\$ -	R\$ -	
OUTRAS RECEITAS E DESPESAS	R\$ -	R\$ -	
Receitas/(Despesas) não Operacionais			
(=) RESULTANTES DAS PROV. TRIBUTÁRIAS	-R\$ 28.873,61	-R\$ 18.418,72	
(-) PROVISÕES P/PAGTº DE IMPOSTOS	R\$ -		
(=) RESULTADO DO EXERCÍCIO	-R\$ 28.873,61	-R\$ 18.418,72	



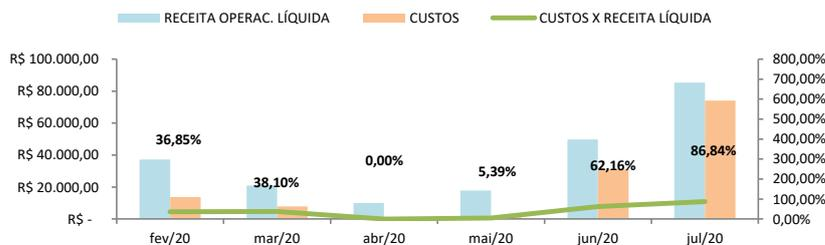
Evolução do Faturamento

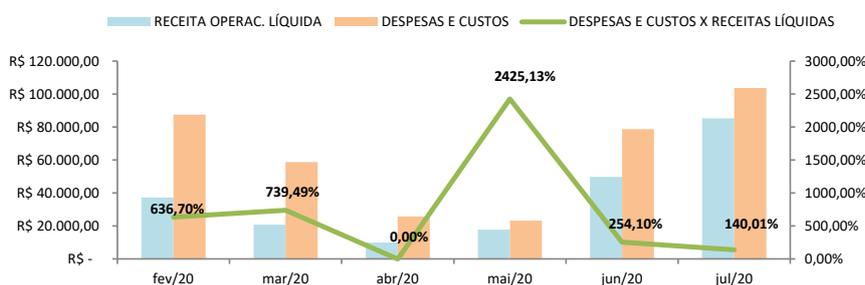
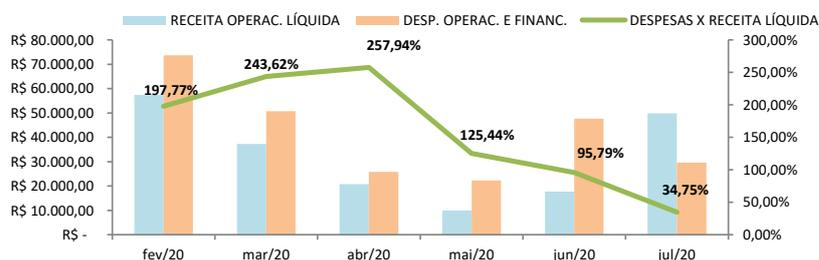


Margem Bruta Acumulada



- a) **Junho de 2020:** Os custos equivalem a 62,16% sobre a receita operacional líquida, apresentando lucro bruto operacional, porém, insuficiente para cobrir as despesas, encerrando o período com resultado operacional negativo.
- b) **Julho de 2020:** Os custos equivalem a 86,84% sobre a receita operacional líquida, apresentando lucro bruto operacional, porém, insuficiente para cobrir as despesas, encerrando o período com resultado operacional negativo.





FSB COMERCIAL E DISTRIB. DE ARTIGOS DO VESTUÁRIO LTDA. EPP.

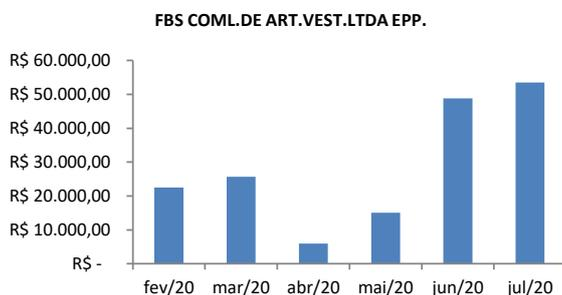
Com base na Demonstração dos Resultados mensais do período analisado fornecida pela Recuperandas, destacamos:

- Aumento do faturamento no período de R\$ 48.833,60 em **junho de 2020**, para R\$ 53.532,17 em **julho de 2020**, representando um acréscimo de 9,62% no período;
- As despesas com pessoal, gerais e administrativas sofreram acréscimo de 75,55%, em relação ao período anterior;
- O prejuízo passou de R\$ 2.709,35 em **junho de 2020**, para um lucro de R\$ 32.037,69 em **julho de 2020**;



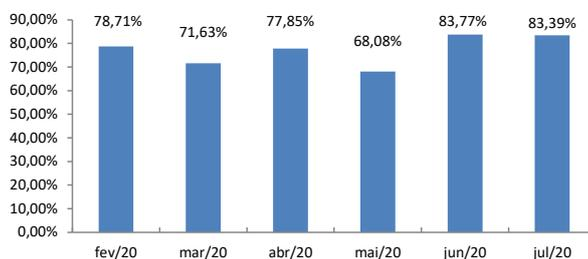
FSB. COMLE .DIST.DE ART.VEST.LTDA.EPP		DEMONSTRAÇÃO DO RESULTADO EM:	
PERÍODO	jun/20	jul/20	
RECEITA OPERACIONAL BRUTA	R\$ 48.833,60	R\$ 53.532,17	
Vendas de Mercadorias	R\$ 48.833,60	R\$ 53.532,17	
DEDUÇÕES DA RECEITA OPERACIONAL BRUTA	-R\$ 2.638,48	-R\$ 2.974,70	
Impostos e Devol. S/ Vendas	-R\$ 2.638,48	-R\$ 2.974,70	
RECEITA OPERACIONAL LÍQUIDA	R\$ 46.195,12	R\$ 50.557,47	
(-) CUSTOS DAS VENDAS	-R\$ 7.497,09	-R\$ 8.396,00	
Custos de Prods.Servs. Vendidos	-R\$ 7.497,09	-R\$ 8.396,00	
(=) LUCRO BRUTO OPERACIONAL	R\$ 38.698,03	R\$ 42.161,47	
(-) DESPESAS OPERACIONAIS	-R\$ 41.407,38	-R\$ 10.123,78	
Despesas com Pessoal	-R\$ 7.843,36	-R\$ 8.225,38	
Despesas Gerais/administr.	-R\$ 33.564,02	-R\$ 1.898,40	
Tributos e Contribuições	R\$ -	R\$ -	
Depreciações e Amortizações	R\$ -	R\$ -	
(=) RESULTADO OPERACIONAL	-R\$ 2.709,35	R\$ 32.037,69	
(-) RECEITAS/DESPESAS FINANCEIRAS LÍQUIDAS	R\$ -	R\$ -	
Despesas Financeiras	R\$ -	R\$ -	
Receitas Financeiras	R\$ -	R\$ -	
OUTRAS RECEITAS E DESPESAS	R\$ -	R\$ -	
Receitas/(Despesas) não Operacionais			
(=) RESULTADO ANTES DAS PROV.TRIBUTÁRIAS	-R\$ 2.709,35	R\$ 32.037,69	
(-) PROVISÕES P/PAGTº DE IMPOSTOS	R\$ -	R\$ -	
(=) RESULTADO DO EXERCÍCIO	-R\$ 2.709,35	R\$ 32.037,69	

Evolução do Faturamento

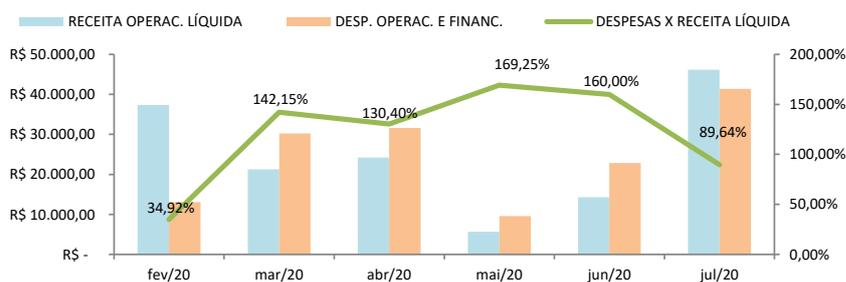
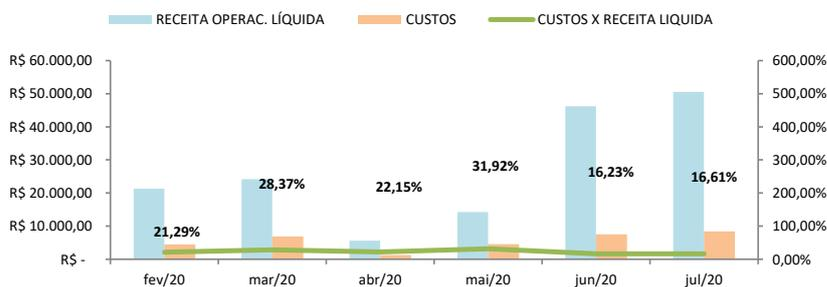


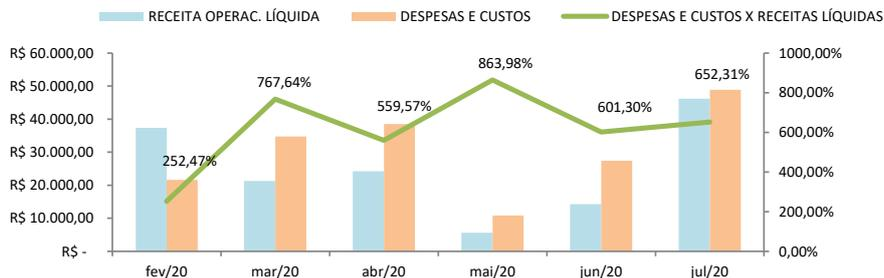


Margem Bruta Acumulada



- a) **Julho de 2020:** Os custos equivalem a 16,61% sobre a receita operacional líquida, apresentando lucro bruto operacional.
- b) **Junho de 2020:** Os custos equivalem a 16,23% sobre a receita operacional líquida, apresentando lucro bruto operacional, porém, insuficiente para cobrir as despesas, encerrando o período com resultado operacional negativo.





iii. **Recolhimento de Impostos** - Os representantes das Recuperandas não apresentaram guias de recolhimento de impostos, tampouco o comprovante de pagamento.

iv. **Extratos Bancários** - Os representantes das Recuperandas não apresentaram os extratos bancários referentes o período analisado.

v. **Fluxo de Caixa** - Os representantes das Recuperandas não apresentaram o fluxo de caixa referente ao período analisado **julho de 2020**.

vi. **Relatórios de Compras e Vendas** - Os representantes das Recuperandas não apresentaram relatórios de compras e vendas referentes ao período analisado.

vii. **Relatórios de Contas a Pagar e a Receber** - Os representantes das Recuperandas não apresentaram relatórios de contas a pagar e a receber referente ao período **julho de 2020**.

viii. **Folha de Pagamento** - Os representantes das Recuperandas não apresentaram folha de pagamento referente ao período. Apresentaram Relação de eventos sincronizados / concluídos no ESocial (Escrituração Digital das Obrigações Fiscais, Previdenciárias e Trabalhistas).

ix. **Estoque** - Os representantes das Recuperandas não apresentaram os relatórios de estoque referente a **julho de 2020**.



**RELATÓRIO MENSAL DE ATIVIDADES AGOSTO DE 2020. RECUPERANDAS-
FERREIRA SURF BOYS CONFECÇÕES LTDA E FSB COMERCIAL E
DISTRIBUIDORA DE ARTIGOS DO VESTUÁRIO LTDA.**

i. Balanço Patrimonial.

Destacamos neste tópico um comparativo do balancete do período de **julho de 2020 e agosto de 2020:**

FERREIRA SURF BOYS CONFECÇÕES LTDA

- Em **julho de 2020**, apresentou um Ativo Circulante de R\$ 613.005,47 e Passivo Circulante de R\$ 2.970.957,07, o que denota um índice de liquidez de 0,21%, Verifica-se, ainda, um acréscimo no Patrimônio Líquido (Negativo) de 0,30%.
- Em **agosto de 2020**, apresentou um Ativo Circulante de R\$ 679.009,60 e Passivo Circulante de R\$ 3.103.779,71, o que denota um índice de liquidez de 0,22%. Verifica-se, ainda, um acréscimo no Patrimônio Líquido (Negativo) de 0,99%;

FERREIRA SURF BOYS CONFECÇ. LTDA. CNPJ MF 07.905.551/0001-43					
BALANÇOS PATRIMONIAIS LEVANTADOS EM -					
ATIVO			PASSIVO		
CIRCULANTE	31/07/2020	31/08/2020	CIRCULANTE	31/07/2020	31/08/2020
Disponibilidades	-R\$ 65.265,27	-R\$ 67.427,12	Fornecedores	R\$ 2.148.852,82	R\$ 2.268.395,40
Estoques	R\$ 623.540,74	R\$ 715.282,72	Obrig.Trabal.e Previdenc.	R\$ 791.707,11	R\$ 803.324,02
Clientes	R\$ 54.730,00	R\$ 31.154,00	Obrigações Tributárias	R\$ 20.969,95	R\$ 22.633,10
			Outras Obrigações	R\$ 9.427,19	R\$ 9.427,19
			Emprést./Financiamentos		
	R\$ 613.005,47	R\$ 679.009,60		R\$ 2.970.957,07	R\$ 3.103.779,71
NÃO CIRCULANTE			NÃO CIRCULANTE		
Real. a Longo Prazo			Emprést. e Financ.	R\$ 3.796.257,81	R\$ 3.796.257,81
Imp. e Contrib a comp.	R\$ -	R\$ -	Fornecedores	R\$ -	R\$ -
Titulos a Receber	R\$ -	R\$ -	Mercadorias em Transferê	R\$ -	R\$ -
Depositos Judiciais	R\$ -	R\$ -			
Outras Contas a Receber	R\$ -	R\$ -			
	R\$ -	R\$ -		R\$ 3.796.258	R\$ 3.796.258
PERMANENTE			PATRIMONIO LÍQUIDO		
Imobilizado	R\$ 50.071,00	R\$ 56.942,00	Capital Social	R\$ 20.000,00	R\$ 20.000,00
Bens Móveis	R\$ -	R\$ -	Lucros/Prej. Acumul.	-R\$ 5.937.986,94	-R\$ 5.937.986,94
(-)Depreciações	-R\$ 1.465,94	-R\$ 1.911,43	Resultado do Exercício	-R\$ 187.617,41	-R\$ 248.010,41
Intangível			Ajuste de exercicios anteriores		
	R\$ 48.605,06	R\$ 55.030,57		-R\$ 6.105.604,35	-R\$ 6.165.997,35
TOTAL DO ATIVO	R\$ 661.610,53	R\$ 734.040,17	TOTAL DO PASSIVO	R\$ 661.610,53	R\$ 734.040,17



FSB COMERCIAL E DISTRIB. DE ARTIGOS DO VESTUÁRIO LTDA. EPP.

- Em **julho de 2020**, contabilizou um Ativo Circulante de R\$ 260.160,90 e Passivo Circulante de R\$ 1.341.810,17, representando índice de liquidez de 0,19%. Verifica-se, ainda, um decréscimo no Patrimônio Líquido (Negativo) de 3,05%.
- Em **agosto de 2020**, contabilizou um Ativo Circulante de R\$ 242.591,62 e Passivo Circulante de R\$ 1.344.730,46, representando índice de liquidez de 0,18%, ou seja, não há disponibilidade para quitar as obrigações a curto prazo. Verifica-se, ainda, um acréscimo no Patrimônio Líquido (Negativo) de 2,14%.

FSB COML. E DIST. DE ART.VEST. LTDA EPP. - CNPJ MF 03.287.792/0001-15					
BALANÇOS PATRIMONIAIS LEVANTADOS EM -					
ATIVO			PASSIVO		
CIRCULANTE	31/07/2020	31/08/2020	CIRCULANTE	31/07/2020	31/08/2020
Disponibilidades	R\$ 1.295,11	R\$ 60,13	Fornecedores	R\$ 221.076,48	R\$ 221.076,48
Estoques	R\$ 4.135,35	R\$ 17.635,32	Empréstimos	R\$ 919.845,63	R\$ 919.845,63
Clientes	R\$ 254.730,44	R\$ 224.896,17	Obrigações Tributárias	R\$ 27.066,53	R\$ 25.192,68
			Obrig.Trabal.e Previdenc.	R\$ 157.301,39	R\$ 162.095,53
			Outras Obrigações	R\$ 16.520,14	R\$ 16.520,14
	R\$ 260.160,90	R\$ 242.591,62		R\$ 1.341.810,17	R\$ 1.344.730,46
NÃO CIRCULANTE			NÃO CIRCULANTE		
Real. a Longo Prazo			Emprést. e Financ.	R\$ -	R\$ -
Imp. e Contrib a comp.	R\$ -	R\$ -	Fornecedores	R\$ -	R\$ -
Titulos a Receber	R\$ -	R\$ -		R\$ -	R\$ -
Depositos Judiciais	R\$ -	R\$ -	PATRIMONIO LÍQUIDO		
Outras Contas a Receber	R\$ -	R\$ -	Capital Social	R\$ 200.000,00	R\$ 200.000,00
	R\$ -	R\$ -	Lucros/Prej. Acumul.	-R\$ 1.135.921,27	-R\$ 1.364.948,25
PERMANENTE			Resultado do Exercício	-R\$ 98.689,70	R\$ 108.225,98
Imobilizado					
Bens Móveis	R\$ 194.615,73	R\$ 194.615,73			
(-)Depreciações	-R\$ 147.577,43	-R\$ 149.199,16			
Intangível					
	R\$ 47.038,30	R\$ 45.416,57		-R\$ 1.034.610,97	-R\$ 1.056.722,27
TOTAL DO ATIVO	R\$ 307.199,20	R\$ 288.008,19	TOTAL DO PASSIVO	R\$ 307.199,20	R\$ 288.008,19

ii. **Demonstração de Resultados**

FERREIRA SURF BOYS CONFECÇÕES LTDA.



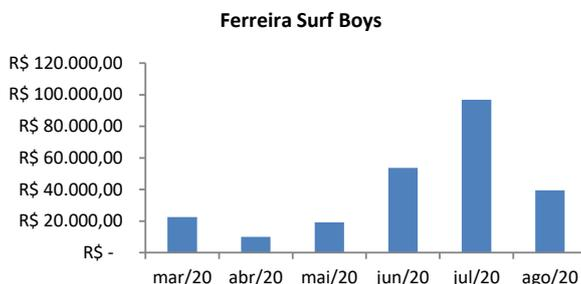
Com base na demonstração dos resultados mensais do período analisado, fornecida pelas Recuperandas, destacamos:

- Queda do faturamento no período, de R\$ 96.748,00 em **julho de 2020**, para R\$ 39.504,00 em **agosto de 2020**, representando um decréscimo de 59,17% no período;
- As despesas administrativas/gerais e com pessoal equivalem a 175,90% sobre a receita líquida do período, acarretando resultado operacional negativo.
- O prejuízo passou de R\$ 18.418,72 em **julho de 2020**, para um prejuízo de R\$ 60.393,00 em **agosto de 2020**;

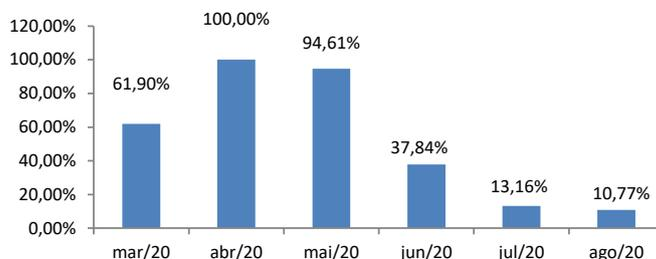
FERREIRA SURF BOYS CONFECÇÕES LTDA.	DEMONSTRAÇÃO DO RESULTADO EM:	
PERÍODO	jul/20	ago/20
RECEITA OPERACIONAL BRUTA	R\$ 96.748,00	R\$ 39.504,00
Vendas de Mercadorias	R\$ 96.748,00	R\$ 39.504,00
DEDUÇÕES DA RECEITA OPERACIONAL BRUTA	-R\$ 11.408,24	-R\$ 2.930,53
Impostos e Devol. S/ Vendas	-R\$ 11.408,24	-R\$ 2.930,53
RECEITA OPERACIONAL LÍQUIDA	R\$ 85.339,76	R\$ 36.573,47
(-) CUSTOS DAS VENDAS	-R\$ 74.105,68	-R\$ 32.632,69
Custos de Prods.Servs. Vendidos	-R\$ 74.105,68	-R\$ 32.632,69
(=) LUCRO BRUTO OPERACIONAL	R\$ 11.234,08	R\$ 3.940,78
(-) DESPESAS OPERACIONAIS	-R\$ 29.652,80	-R\$ 64.333,78
Despesas com Pessoal	-R\$ 11.969,84	-R\$ 41.974,66
Despesas Gerais/administr.	-R\$ 17.682,96	-R\$ 22.359,12
Tributos e Contribuições	R\$ -	R\$ -
Depreciações e Amortizações	R\$ -	R\$ -
(=) RESULTADO OPERACIONAL	-R\$ 18.418,72	-R\$ 60.393,00
(-) RECEITAS/DESPESAS FINANCEIRAS LÍQUIDAS	R\$ -	R\$ -
Despesas Financeiras	R\$ -	R\$ -
Receitas Financeiras	R\$ -	R\$ -
OUTRAS RECEITAS E DESPESAS	R\$ -	R\$ -
Receitas/(Despesas) não Operacionais		
(=) RESULTANTES DAS PROV.TRIBUTÁRIAS	-R\$ 18.418,72	-R\$ 60.393,00
(-) PROVISÕES P/PAGTº DE IMPOSTOS		
(=) RESULTADO DO EXERCÍCIO	-R\$ 18.418,72	-R\$ 60.393,00



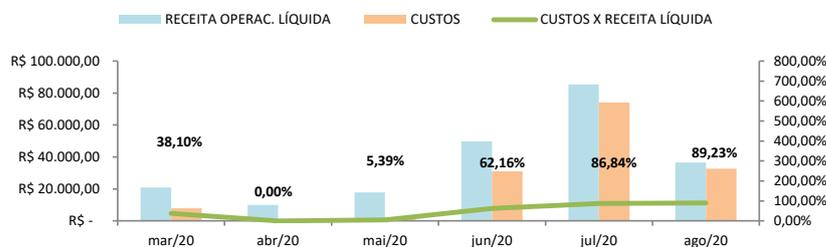
Evolução do Faturamento

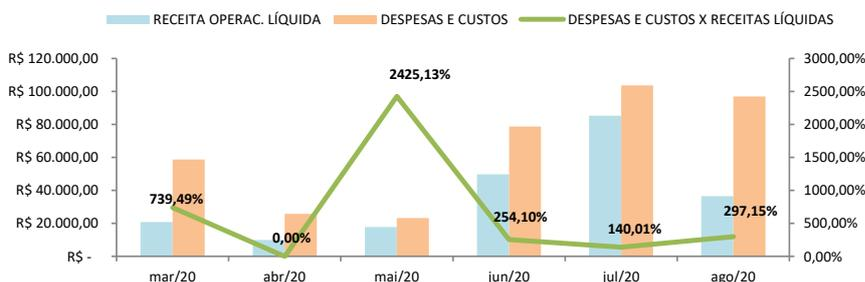
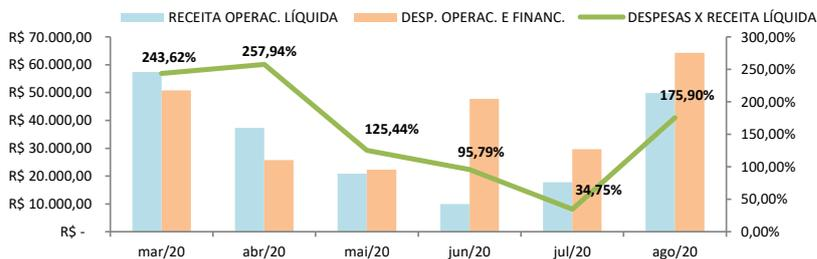


Margem Bruta Acumulada



- a) **Julho de 2020:** Os custos equivalem a 86,84% sobre a receita operacional líquida, apresentando lucro bruto operacional, porém, insuficiente para cobrir as despesas, encerrando o período com resultado operacional negativo.
- b) **Agosto de 2020:** Os custos equivalem a 89,23% sobre a receita operacional líquida, apresentando prejuízo operacional.





FSB COMERCIAL E DISTRIB. DE ARTIGOS DO VESTUÁRIO LTDA. EPP.

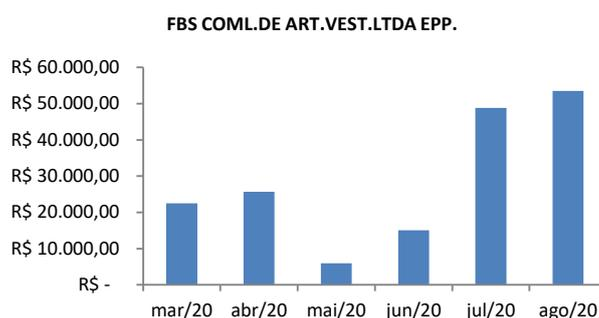
Com base na Demonstração dos Resultados mensais do período analisado fornecida pela Recuperandas, destacamos:

- Queda do faturamento no período, de R\$ 53.532,17 em **julho de 2020**, para R\$ 33.203,90 em **agosto de 2020**, representando um decréscimo de 37,97% no período;
- As despesas com pessoal, gerais e administrativas sofreram acréscimo de 221,50%, em relação ao período anterior;
- O lucro de R\$ 32.037,69 em **julho de 2020**, passou para um prejuízo de R\$ 22.111,30 em **agosto de 2020**;

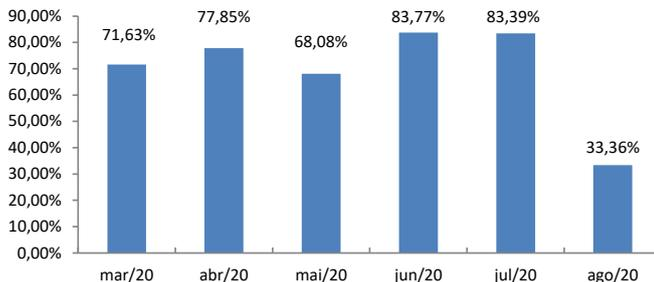


FSB. COMLE .DIST.DE ART.VEST.LTDA.EPP	DEMONSTRAÇÃO DO RESULTADO EM:	
PERÍODO	jul/20	ago/20
RECEITA OPERACIONAL BRUTA	R\$ 53.532,17	R\$ 33.203,90
Vendas de Mercadorias	R\$ 53.532,17	R\$ 33.203,90
DEDUÇÕES DA RECEITA OPERACIONAL BRUTA	-R\$ 2.974,70	-R\$ 1.917,60
Impostos e Devol. S/ Vendas	-R\$ 2.974,70	-R\$ 1.917,60
RECEITA OPERACIONAL LÍQUIDA	R\$ 50.557,47	R\$ 31.286,30
(-) CUSTOS DAS VENDAS	-R\$ 8.396,00	-R\$ 20.850,05
Custos de Prods.Servs. Vendidos	-R\$ 8.396,00	-R\$ 20.850,05
(=) LUCRO BRUTO OPERACIONAL	R\$ 42.161,47	R\$ 10.436,25
(-) DESPESAS OPERACIONAIS	-R\$ 10.123,78	-R\$ 32.547,55
Despesas com Pessoal	-R\$ 8.225,38	-R\$ 12.986,99
Despesas Gerais/administr.	-R\$ 1.898,40	-R\$ 19.560,56
Tributos e Contribuições	R\$ -	R\$ -
Depreciações e Amortizações	R\$ -	R\$ -
(=) RESULTADO OPERACIONAL	R\$ 32.037,69	-R\$ 22.111,30
(-) RECEITAS/DESPESAS FINANCEIRAS LÍQUIDAS	R\$ -	R\$ -
Despesas Financeiras	R\$ -	R\$ -
Receitas Financeiras	R\$ -	R\$ -
OUTRAS RECEITAS E DESPESAS	R\$ -	R\$ -
Receitas/(Despesas) não Operacionais		
(=) RESUL.ANTES DAS PROV.TRIBUTÁRIAS	R\$ 32.037,69	-R\$ 22.111,30
(-) PROVISÕES P/PAGTº DE IMPOSTOS	R\$ -	R\$ -
(=) RESULTADO DO EXERCÍCIO	R\$ 32.037,69	-R\$ 22.111,30

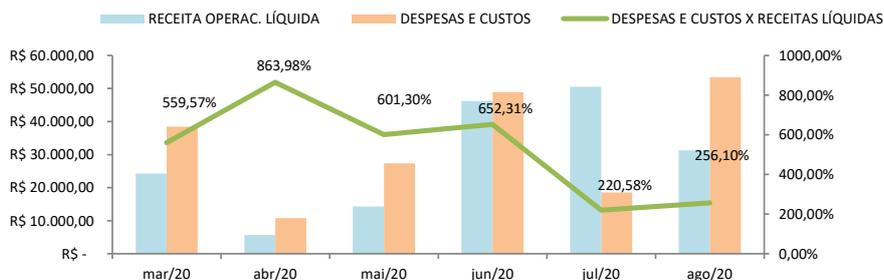
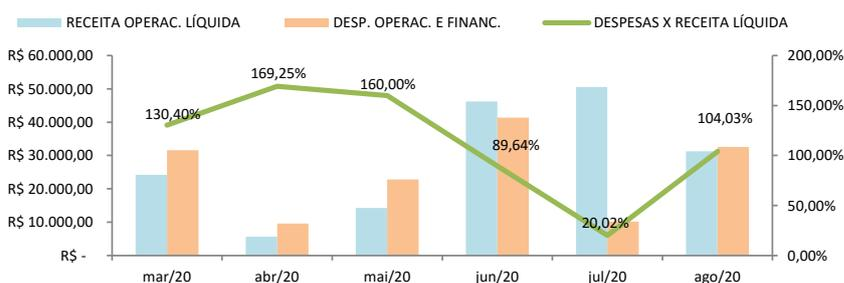
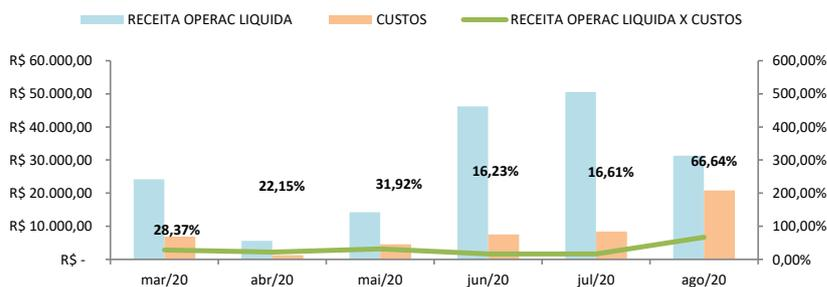
Evolução do Faturamento



Margem Bruta Acumulada



- a) **Julho de 2020:** Os custos equivalem a 16,61% sobre a receita operacional líquida, apresentando lucro bruto operacional.
- b) **Agosto de 2020:** Os custos equivalem a 66,64% sobre a receita operacional líquida, apresentando lucro bruto operacional, porém, insuficiente para cobrir as despesas, encerrando o período com resultado operacional negativo.





- iii. **Recolhimento de Impostos** - Os representantes das Recuperandas não apresentaram guias de recolhimento de impostos, tampouco o comprovante de pagamento.
- iv. **Extratos Bancários** - Os representantes das Recuperandas não apresentaram os extratos bancários referentes o período analisado.
- v. **Fluxo de Caixa** - Os representantes das Recuperandas não apresentaram o fluxo de caixa referente ao período analisado **agosto de 2020**.
- vi. **Relatórios de Compras e Vendas** - Os representantes das Recuperandas não apresentaram relatórios de compras e vendas referentes ao período analisado.
- vii. **Relatórios de Contas a Pagar e a Receber** - Os representantes das Recuperandas não apresentaram relatórios de contas a pagar e a receber referente ao período **agosto de 2020**.
- viii. **Folha de Pagamento** - Os representantes das Recuperandas não apresentaram folha de pagamento referente ao período. Apresentaram Relação de eventos sincronizados / concluídos no ESocial (Escrituração Digital das Obrigações Fiscais, Previdenciárias e Trabalhistas).
- ix. **Estoque** - Os representantes das Recuperandas não apresentaram os relatórios de estoque referente a **agosto de 2020**.



**RELATÓRIO MENSAL DE ATIVIDADES AGOSTO DE 2020. RECUPERANDAS-
FERREIRA SURF BOYS CONFECÇÕES LTDA E FSB COMERCIAL E
DISTRIBUIDORA DE ARTIGOS DO VESTUÁRIO LTDA.**

i. Balanço Patrimonial.

Destacamos neste tópico um comparativo do balancete do período de **agosto de 2020 e setembro de 2020:**

FERREIRA SURF BOYS CONFECÇÕES LTDA

- Em **agosto de 2020**, apresentou um Ativo Circulante de R\$ 679.009,60 e Passivo Circulante de R\$ 3.103.779,71, o que denota um índice de liquidez de 0,22%. Verifica-se, ainda, um acréscimo no Patrimônio Líquido (Negativo) de 0,99%;
- Em **setembro de 2020**, apresentou um Ativo Circulante de R\$ 863.457,84 e Passivo Circulante de R\$ 3.410.185,10, o que denota um índice de liquidez de 0,25%. Verifica-se, ainda, um acréscimo no Patrimônio Líquido (Negativo) de 1,83%.

FERREIRA SURF BOYS CONFECÇ. LTDA. CNPJ MF 07.905.551/0001-43					
BALANÇOS PATRIMONIAIS LEVANTADOS EM -					
ATIVO			PASSIVO		
CIRCULANTE	31/08/2020	30/09/2020	CIRCULANTE	31/08/2020	30/09/2020
Disponibilidades	-R\$ 67.427,12	-R\$ 67.354,96	Fornecedores	R\$ 2.268.395,40	R\$ 2.546.851,18
Estoques	R\$ 715.282,72	R\$ 905.293,80	Obrig.Trabal.e Previdenc.	R\$ 803.324,02	R\$ 814.009,04
Clientes	R\$ 31.154,00	R\$ 25.519,00	Obrigações Tributárias	R\$ 22.633,10	R\$ 39.897,69
			Outras Obrigações	R\$ 9.427,19	R\$ 9.427,19
			Emprést./Financiamentos		
	R\$ 679.009,60	R\$ 863.457,84		R\$ 3.103.779,71	R\$ 3.410.185,10
NÃO CIRCULANTE			NÃO CIRCULANTE		
Real. a Longo Prazo			Emprést. e Financ.	R\$ 3.796.257,81	R\$ 3.796.257,81
Imp. e Contrib a comp.	R\$ -	R\$ -	Fornecedores	R\$ -	R\$ -
Titulos a Receber	R\$ -	R\$ -	Mercadorias em Transferêr	R\$ -	R\$ -
Depositos Judiciais	R\$ -	R\$ -			
Outras Contas a Receber	R\$ -	R\$ -			
	R\$ -	R\$ -		R\$ 3.796.258	R\$ 3.796.258
PERMANENTE			PATRIMONIO LÍQUIDO		
Imobilizado	R\$ 56.942,00	R\$ 66.806,00	Capital Social	R\$ 20.000,00	R\$ 20.000,00
Bens Móveis	R\$ -	R\$ -	Lucros/Prej. Acumul.	-R\$ 5.937.986,94	-R\$ 5.937.986,94
(-)Depreciações	-R\$ 1.911,43	-R\$ 2.468,14	Resultado do Exercício	-R\$ 248.010,41	-R\$ 357.177,27
Intangível			Ajuste de exercícios anteriores		-R\$ 3.483,00
	R\$ 55.030,57	R\$ 64.337,86		-R\$ 6.165.997,35	-R\$ 6.278.647,21
TOTAL DO ATIVO	R\$ 734.040,17	R\$ 927.795,70	TOTAL DO PASSIVO	R\$ 734.040,17	R\$ 927.795,70



FSB COMERCIAL E DISTRIB. DE ARTIGOS DO VESTUÁRIO LTDA. EPP.

- Em **agosto de 2020**, contabilizou um Ativo Circulante de R\$ 242.591,62 e Passivo Circulante de R\$ 1.344.730,46, representando índice de liquidez de 0,18%, ou seja, não há disponibilidade para quitar as obrigações a curto prazo. Verifica-se, ainda, um acréscimo no Patrimônio Líquido (Negativo) de 2,14%.
- Em **setembro de 2020**, registrou um Ativo Circulante de R\$ 298.040,65 e Passivo Circulante de R\$ 1.351.022,50, representando índice de liquidez de 0,22%. Verifica-se, ainda, um decréscimo no Patrimônio Líquido (Negativo) de 4,50%.

FSB COML. E DIST. DE ART.VEST. LTDA EPP. - CNPJ MF 03.287.792/0001-15					
BALANÇOS PATRIMONIAIS LEVANTADOS EM -					
ATIVO			PASSIVO		
CIRCULANTE	31/08/2020	30/09/2020	CIRCULANTE	31/08/2020	30/09/2020
Disponibilidades	R\$ 60,13	R\$ 249,44	Fornecedores	R\$ 221.076,48	R\$ 221.076,48
Estoques	R\$ 17.635,32	R\$ 2.101,97	Empréstimos	R\$ 919.845,63	R\$ 919.845,63
Clientes	R\$ 224.896,17	R\$ 295.689,24	Obrigações Tributárias	R\$ 25.192,68	R\$ 27.724,43
			Obrig.Trabal.e Previdenc.	R\$ 162.095,53	R\$ 165.855,52
			Outras Obrigações	R\$ 16.520,14	R\$ 16.520,14
	R\$ 242.591,62	R\$ 298.040,65		R\$ 1.344.730,46	R\$ 1.351.022,20
NÃO CIRCULANTE			NÃO CIRCULANTE		
Real. a Longo Prazo			Emprést. e Financ.	R\$ -	R\$ -
Imp. e Contrib a comp.	R\$ -	R\$ -	Fornecedores	R\$ -	R\$ -
Titulos a Receber	R\$ -	R\$ -			
Depositos Judiciais	R\$ -	R\$ -		R\$ -	R\$ -
Outras Contas a Receber	R\$ -	R\$ -	PATRIMONIO LÍQUIDO		
	R\$ -	R\$ -	Capital Social	R\$ 200.000,00	R\$ 200.000,00
PERMANENTE			Lucros/Prej. Acumul.	-R\$ 1.364.948,25	-R\$ 1.388.001,66
Imobilizado			Resultado do Exercício	R\$ 108.225,98	R\$ 178.814,95
Bens Móveis	R\$ 194.615,73	R\$ 194.615,73			
(-)Depreciações	-R\$ 149.199,16	-R\$ 150.820,89			
Intangível					
	R\$ 45.416,57	R\$ 43.794,84		-R\$ 1.056.722,27	-R\$ 1.009.186,71
TOTAL DO ATIVO	R\$ 288.008,19	R\$ 341.835,49	TOTAL DO PASSIVO	R\$ 288.008,19	R\$ 341.835,49

ii. **Demonstração de Resultados**

FERREIRA SURF BOYS CONFECÇÕES LTDA.



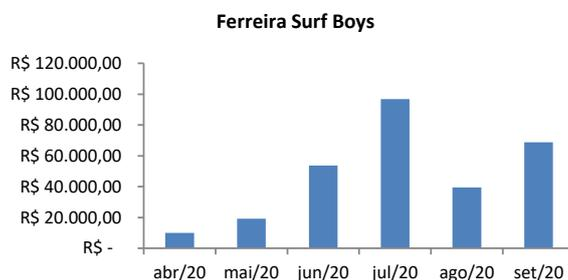
Com base na demonstração dos resultados mensais do período analisado, fornecida pelas Recuperandas, destacamos:

- Aumento do faturamento no período, de R\$ 39.504,00 em agosto de 2020, para R\$ 68.768,50 em setembro de 2020, representando um acréscimo de 74,08% no período;
- As despesas administrativas/gerais e com pessoal equivalem a 183,70% sobre a receita líquida do período, acarretando resultado operacional negativo.
- O prejuízo passou de R\$ 60.393,00 em **agosto de 2020**, para um prejuízo de R\$ 109.166,86 em **setembro de 2020**;

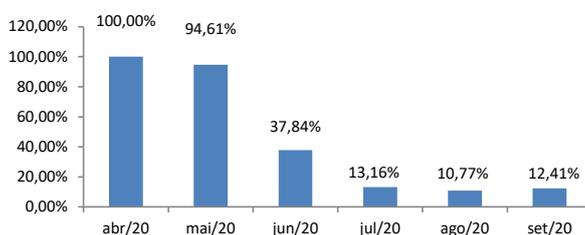
FERREIRA SURF BOYS CONFECÇÕES LTDA.	DEMONSTRAÇÃO DO RESULTADO EM:	
PERÍODO	ago/20	set/20
RECEITA OPERACIONAL BRUTA	R\$ 39.504,00	R\$ 68.768,50
Vendas de Mercadorias	R\$ 39.504,00	R\$ 68.768,50
DEDUÇÕES DA RECEITA OPERACIONAL BRUTA	-R\$ 2.930,53	-R\$ 5.039,04
Impostos e Devol. S/ Vendas	-R\$ 2.930,53	-R\$ 5.039,04
RECEITA OPERACIONAL LÍQUIDA	R\$ 36.573,47	R\$ 63.729,46
(-) CUSTOS DAS VENDAS	-R\$ 32.632,69	-R\$ 55.822,41
Custos de Prods.Servs. Vendidos	-R\$ 32.632,69	-R\$ 55.822,41
(=) LUCRO BRUTO OPERACIONAL	R\$ 3.940,78	R\$ 7.907,05
(-) DESPESAS OPERACIONAIS	-R\$ 64.333,78	-R\$ 117.073,91
Despesas com Pessoal	-R\$ 41.974,66	-R\$ 59.776,85
Despesas Gerais/administr.	-R\$ 22.359,12	-R\$ 57.291,87
Tributos e Contribuições	R\$ -	-R\$ 5,19
Depreciações e Amortizações	R\$ -	R\$ -
(=) RESULTADO OPERACIONAL	-R\$ 60.393,00	-R\$ 109.166,86
(-) RECEITAS/DESPESAS FINANCEIRAS LÍQUIDAS	R\$ -	R\$ -
Despesas Financeiras	R\$ -	R\$ -
Receitas Financeiras	R\$ -	R\$ -
OUTRAS RECEITAS E DESPESAS	R\$ -	R\$ -
Receitas/(Despesas) não Operacionais		
(=) RESUL.ANTES DAS PROV.TRIBUTÁRIAS	-R\$ 60.393,00	-R\$ 109.166,86
(-) PROVISÕES P/PAGTº DE IMPOSTOS		
(=) RESULTADO DO EXERCÍCIO	-R\$ 60.393,00	-R\$ 109.166,86



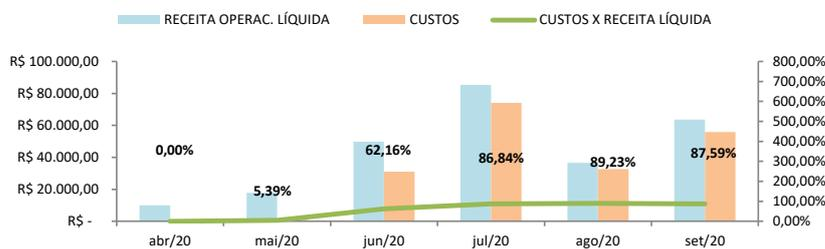
Evolução do Faturamento

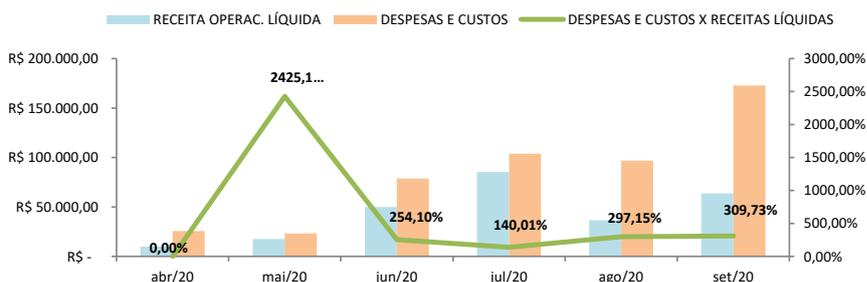
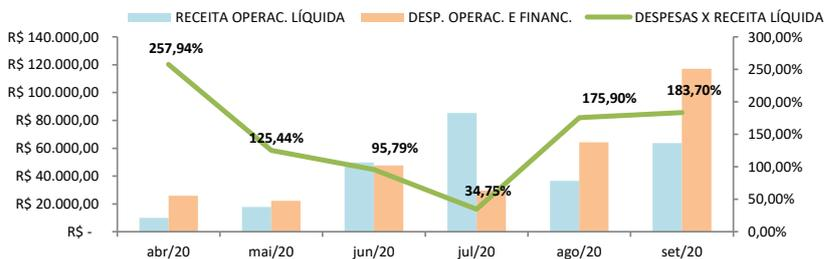


Margem Bruta Acumulada



- a) **Agosto de 2020:** Os custos equivalem a 89,23% sobre a receita operacional líquida, apresentando lucro bruto operacional, porém, insuficiente para cobrir as despesas, encerrando o período com resultado operacional negativo.
- b) **Setembro de 2020:** Os custos equivalem a 87,59% sobre a receita operacional líquida, apresentando lucro bruto operacional, porém, insuficiente para cobrir as despesas, encerrando o período com resultado operacional negativo.





FSB COMERCIAL E DISTRIB. DE ARTIGOS DO VESTUÁRIO LTDA. EPP.

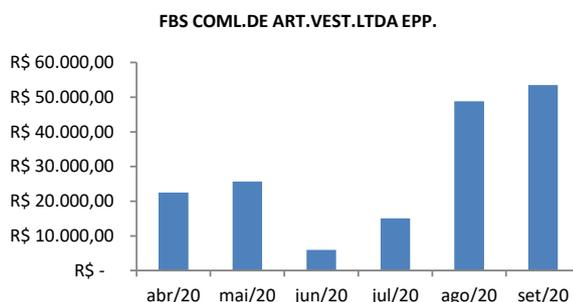
Com base na Demonstração dos Resultados mensais do período analisado fornecida pela Recuperandas, destacamos:

- Aumento do faturamento no período, de R\$ 33.203,90 em **agosto de 2020**, para R\$ 91.644,97 em **setembro de 2020**, representando um acréscimo de 176,01% no período;
- As despesas com pessoal, gerais e administrativas sofreram decréscimo de 28,41%, em relação ao período anterior;
- O prejuízo de R\$ 22.111,30 em **agosto de 2020**, passou para um lucro de R\$ 47.535,56 em **setembro de 2020**;



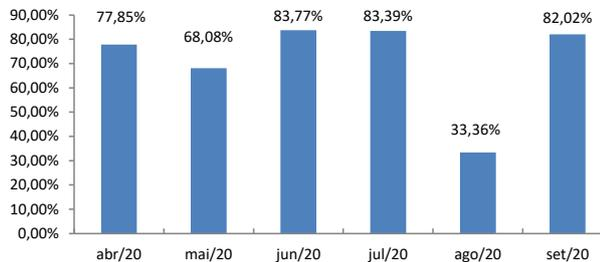
FSB. COMLE .DIST.DE ART.VEST.LTDA.EPP		DEMONSTRAÇÃO DO RESULTADO EM:	
PERÍODO	ago/20	set/20	
RECEITA OPERACIONAL BRUTA	R\$ 33.203,90	R\$ 91.644,97	
Vendas de Mercadorias	R\$ 33.203,90	R\$ 91.644,97	
DEDUÇÕES DA RECEITA OPERACIONAL BRUTA	-R\$ 1.917,60	-R\$ 5.273,88	
Impostos e Devol. S/ Vendas	-R\$ 1.917,60	-R\$ 5.273,88	
RECEITA OPERACIONAL LÍQUIDA	R\$ 31.286,30	R\$ 86.371,09	
(-) CUSTOS DAS VENDAS	-R\$ 20.850,05	-R\$ 15.533,35	
Custos de Prods.Servs. Vendidos	-R\$ 20.850,05	-R\$ 15.533,35	
(=) LUCRO BRUTO OPERACIONAL	R\$ 10.436,25	R\$ 70.837,74	
(-) DESPESAS OPERACIONAIS	-R\$ 32.547,55	-R\$ 23.302,18	
Despesas com Pessoal	-R\$ 12.986,99	-R\$ 19.825,36	
Despesas Gerais/administr.	-R\$ 19.560,56	-R\$ 3.476,82	
Tributos e Contribuições	R\$ -	R\$ -	
Depreciações e Amortizações	R\$ -	R\$ -	
(=) RESULTADO OPERACIONAL	-R\$ 22.111,30	R\$ 47.535,56	
(-) RECEITAS/DESPESAS FINANCEIRAS LÍQUIDAS	R\$ -	R\$ -	
Despesas Financeiras	R\$ -	R\$ -	
Receitas Financeiras	R\$ -	R\$ -	
OUTRAS RECEITAS E DESPESAS	R\$ -	R\$ -	
Receitas/(Despesas) não Operacionais			
(=) RESULTANTES DAS PROV.TRIBUTÁRIAS	-R\$ 22.111,30	R\$ 47.535,56	
(-) PROVISÕES P/PAGTº DE IMPOSTOS	R\$ -	R\$ -	
(=) RESULTADO DO EXERCÍCIO	-R\$ 22.111,30	R\$ 47.535,56	

Evolução do Faturamento

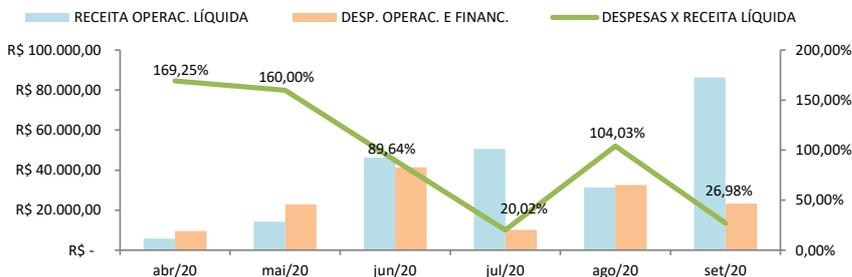
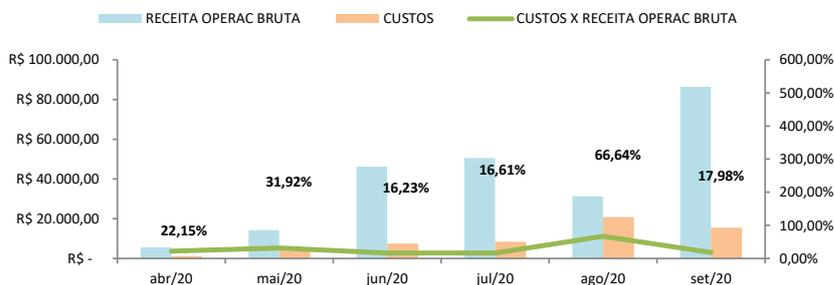


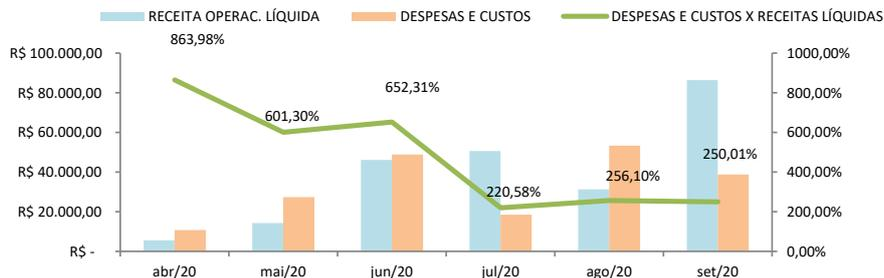


Margem Bruta Acumulada



- a) **Agosto de 2020:** Os custos equivalem a 66,64% sobre a receita operacional líquida, apresentando lucro bruto operacional, porém, insuficiente para cobrir as despesas, encerrando o período com resultado operacional negativo.
- b) **Setembro de 2020:** Os custos equivalem a 17,98% sobre a receita operacional líquida, apresentando lucro bruto operacional.





iii. **Recolhimento de Impostos** - Os representantes das Recuperandas não apresentaram guias de recolhimento de impostos, tampouco o comprovante de pagamento.

iv. **Extratos Bancários** - Os representantes das Recuperandas não apresentaram os extratos bancários referentes o período analisado.

v. **Fluxo de Caixa** - Os representantes das Recuperandas não apresentaram o fluxo de caixa referente ao período analisado **setembro de 2020**.

vi. **Relatórios de Compras e Vendas** - Os representantes das Recuperandas não apresentaram relatórios de compras e vendas referentes ao período analisado.

vii. **Relatórios de Contas a Pagar e a Receber** - Os representantes das Recuperandas não apresentaram relatórios de contas a pagar e a receber referente ao período **setembro 2020**.

viii. **Folha de Pagamento** - Os representantes das Recuperandas não apresentaram folha de pagamento referente ao período. Apresentaram Relação de eventos sincronizados / concluídos no ESocial (Escrituração Digital das Obrigações Fiscais, Previdenciárias e Trabalhistas).

ix. **Estoque** - Os representantes das Recuperandas não apresentaram os relatórios de estoque referente a **setembro de 2020**.


FOTOS REGISTRADAS NA VISTORIA REALIZADA NO DIA 21.10.2020

FERREIRA SURF BOYS CONFECÇÕES LTDA – EM RECUPERAÇÃO JUDICIAL (SEDE)

(Rua Filon, 72, Vila Cleonice, São Paulo/SP)





























FOTOS REGISTRADAS NA VISTORIA REALIZADA NO DIA 21.10.2020

FSB COMERCIAL E DIST. DE ART. DO VESTUÁRIO LTDA EPP – EM RECUPERAÇÃO JUDICIAL

(Rua João Jacinto, 21, Luz, São Paulo/SP)







